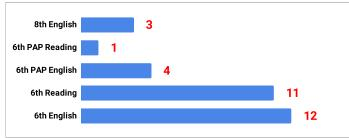
#### 2018-2019 Dashboard 3rd Six Weeks

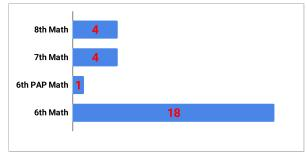
3rd Six Weeks								
Success Rate Information for SMS								
Students Passed all Classes								
6th grade 87.4%								
7th grade 97.4%	Congratulati	ons 7th graders fo	r leading the way!					
8th grade 92.7%								
Failure Rate Information for SMS								
Failed at least 1 class	6th	7th	8th	Total				
2018-2019	12.5%	2.5%	7.0%	7.3%				
2017-2018	8.8%	4.0%	5.8%	6.2%				
2016-2017	7.9%	5.5%	7.3%	6.9%				
2015-2016	10.1%	9.6%	6.2%	8.6%				
2014-2015	15.2%	11.5%	6.7%	11.1%				
2013-2014	11.3%	10.9%	5.9%	9.4%				
2012-2013	11.3%	6.6%	4.2%	7.4%				
2011-2012	10.9%	3.4%	11.2%	8.5%				
Failed at least 2 classes								
2018-2019	8.3%	0.4%	2.4%	3.7%				
2017-2018	4.4%	1.0%	2.0%	2.5%				
2016-2017	4.5%	1.5%	1.2%	2.4%				
2015-2016	3.9%	4.2%	4.0%	4.0%				
2014-2015	3.7%	2.8%	3.7%	3.4%				
2013-2014	4.2%	2.6%	1.7%	2.8%				
2012-2013	2.9%	2.0%	2.1%	2.3%				
2011-2012	3.3%	1.3%	3.3%	2.6%				
	Discipline Inf	ormation for SMS						
Out of School Suspensions	6th							
	oui	7th	8th	Total				
2018-2019	2	4	3	9				
	<b>2</b> 2	<b>4</b> 2	<b>3</b> 1					
2018-2019	<b>2</b> 2 4	<b>4</b> 2 2	<b>3</b> 1 4	9				
<b>2018-2019</b> 2017-2018	<b>2</b> 2 4 4	<b>4</b> 2 2 5	<b>3</b> 1	<b>9</b> 5				
<b>2018-2019</b> 2017-2018 2016-2017	<b>2</b> 2 4 4 2	<b>4</b> 2 2 5 8	<b>3</b> 1 4 8 0	<b>9</b> 5 10				
<b>2018-2019</b> 2017-2018 2016-2017 2015-2016	<b>2</b> 2 4 4	<b>4</b> 2 2 5	<b>3</b> 1 4 8	<b>9</b> 5 10 17				
<b>2018-2019</b> 2017-2018 2016-2017 2015-2016 2014-2015	<b>2</b> 2 4 4 2	<b>4</b> 2 2 5 8	<b>3</b> 1 4 8 0	<b>9</b> 5 10 17 10				
<b>2018-2019</b> 2017-2018 2016-2017 2015-2016 2014-2015 2013-2014	<b>2</b> 2 4 4 2 9	<b>4</b> 2 2 5 8 6	<b>3</b> 1 4 8 0 3	<b>9</b> 5 10 17 10 18				
<b>2018-2019</b> 2017-2018 2016-2017 2015-2016 2014-2015 2013-2014 2012-2013 2011-2012	<b>2</b> 4 4 2 9 11	<b>4</b> 2 2 5 8 6 1	3 1 4 8 0 3 1	<b>9</b> 5 10 17 10 18 13				
<b>2018-2019</b> 2017-2018 2016-2017 2015-2016 2014-2015 2013-2014 2012-2013 2011-2012	<b>2</b> 4 4 2 9 11	<b>4</b> 2 2 5 8 6 1	3 1 4 8 0 3 1	<b>9</b> 5 10 17 10 18 13				
2018-2019 2017-2018 2016-2017 2015-2016 2014-2015 2013-2014 2012-2013 2011-2012 In School Suspension	2 4 4 2 9 11 2	<b>4</b> 2 5 8 6 1 3	3 1 4 8 0 3 1	9 5 10 17 10 18 13 10				
2018-2019 2017-2018 2016-2017 2015-2016 2014-2015 2013-2014 2012-2013 2011-2012 In School Suspension 2018-2019	2 4 4 2 9 11 2	<b>4</b> 2 5 8 6 1 3	3 1 4 8 0 3 1	9 5 10 17 10 18 13 10 4				
2018-2019 2017-2018 2016-2017 2015-2016 2014-2015 2013-2014 2012-2013 2011-2012 In School Suspension 2018-2019 2017-2018	2 4 4 2 9 11 2	<b>4</b> 2 5 8 6 1 3	3 1 4 8 0 3 1 5	9 5 10 17 10 18 13 10 <b>4</b> 0				
2018-2019 2017-2018 2016-2017 2015-2016 2014-2015 2013-2014 2012-2013 2011-2012 In School Suspension 2018-2019 2017-2018 2016-2017	2 4 4 2 9 11 2	<b>4</b> 2 5 8 6 1 3	3 1 4 8 0 3 1 5	9 5 10 17 10 18 13 10 <b>4</b> 0 1				
2018-2019 2017-2018 2016-2017 2015-2016 2014-2015 2013-2014 2012-2013 2011-2012 In School Suspension 2018-2019 2017-2018 2016-2017 2015-2016	2 4 4 2 9 11 2 <b>3</b>	4 2 5 8 6 1 3 <b>1</b>	3 1 4 8 0 3 1 5	9 5 10 17 10 18 13 10 <b>4</b> 0 1 0 8 7				
2018-2019 2017-2018 2016-2017 2015-2016 2014-2015 2013-2014 2012-2013 2011-2012 In School Suspension 2018-2019 2017-2018 2016-2017 2015-2016 2014-2015	2 4 4 2 9 11 2 <b>3</b>	4 2 5 8 6 1 3 <b>1</b> 3	3 1 4 8 0 3 1 5 1 2 2	9 5 10 17 10 18 13 10 <b>4</b> 0 1 0 8				
2018-2019 2017-2018 2016-2017 2015-2016 2014-2015 2013-2014 2012-2013 2011-2012 In School Suspension 2018-2019 2017-2018 2016-2017 2015-2016 2014-2015 2013-2014	2 4 4 2 9 11 2 <b>3</b>	4 2 5 8 6 1 3 <b>1</b> 3	3 1 4 8 0 3 1 5 1 2	9 5 10 17 10 18 13 10 <b>4</b> 0 1 0 8 7				
2018-2019 2017-2018 2016-2017 2015-2016 2014-2015 2013-2014 2012-2013 2011-2012 In School Suspension 2018-2019 2017-2018 2016-2017 2015-2016 2014-2015 2013-2014 2012-2013	2 4 4 2 9 11 2 <b>3</b>	4 2 5 8 6 1 3 <b>1</b> 3	3 1 4 8 0 3 1 5 1 2 2	9 5 10 17 10 18 13 10 <b>4</b> 0 1 0 1 0 8 7 0				
2018-2019 2017-2018 2016-2017 2015-2016 2014-2015 2013-2014 2012-2013 2011-2012 In School Suspension 2018-2019 2017-2018 2016-2017 2015-2016 2014-2015 2013-2014 2012-2013 2011-2012	2 4 4 2 9 11 2 <b>3</b>	4 2 5 8 6 1 3 <b>1</b> 3	3 1 4 8 0 3 1 5 1 2 2	9 5 10 17 10 18 13 10 4 0 1 0 8 7 0 4				
2018-2019 2017-2018 2016-2017 2015-2016 2014-2015 2013-2014 2012-2013 2011-2012 In School Suspension 2018-2019 2017-2018 2016-2017 2015-2016 2014-2015 2013-2014 2012-2013 2011-2012 DAEP Placements	2 4 4 2 9 11 2 <b>3</b> 1	4 2 5 8 6 1 3 <b>1</b> 3	3 1 4 8 0 3 1 5 1 2 2	9 5 10 17 10 18 13 10 4 0 1 0 8 7 0 4 4 <b>0</b> 1 0 4				
2018-2019 2017-2018 2016-2017 2015-2016 2014-2015 2013-2014 2012-2013 2011-2012 In School Suspension 2018-2019 2017-2018 2016-2017 2015-2016 2014-2015 2013-2014 2012-2013 2011-2012 DAEP Placements 2018-2019	2 4 4 2 9 11 2 <b>3</b>	4 2 5 8 6 1 3 <b>1</b> 3	3 1 4 8 0 3 1 5 1 2 2	9 5 10 17 10 18 13 10 <b>4</b> 0 1 0 8 7 0 4 4 <b>0</b> 1 0 8 7 0 4 1				
2018-2019 2017-2018 2016-2017 2015-2016 2013-2014 2012-2013 2011-2012 In School Suspension 2018-2019 2017-2018 2016-2017 2015-2016 2014-2015 2013-2014 2012-2013 2011-2012 DAEP Placements 2018-2019 2017-2018	2 4 4 2 9 111 2 <b>3</b> 1	4 2 5 8 6 1 3 <b>1</b> 2	3 1 4 8 0 3 1 5 1 2 2 3 4	9 5 10 17 10 18 13 10 <b>4</b> 0 1 0 8 7 0 4 <b>0</b> 4 <b>0</b> 1 4				
2018-2019 2017-2018 2016-2017 2015-2016 2014-2015 2013-2014 2012-2013 2011-2012 In School Suspension 2018-2019 2017-2018 2016-2017 2015-2016 2014-2015 2013-2014 2012-2013 2011-2012 DAEP Placements 2018-2019 2017-2018 2016-2017	2 4 4 2 9 11 2 <b>3</b> 1	4 2 5 8 6 1 3 <b>1</b> 3	3 1 4 8 0 3 1 5 1 2 2 3	9 5 10 17 10 18 13 10 <b>4</b> 0 1 0 8 7 0 4 4 <b>0</b> 1 0 8 7 0 4 1				
2018-2019 2017-2018 2016-2017 2015-2016 2014-2015 2013-2014 2012-2013 2011-2012 In School Suspension 2018-2019 2017-2018 2016-2017 2015-2016 2014-2015 2013-2014 2012-2013 2011-2012 DAEP Placements 2018-2019 2017-2018 2016-2017 2015-2016	2 4 4 2 9 111 2 <b>3</b> 1	4 2 5 8 6 1 3 <b>1</b> 2	3 1 4 8 0 3 1 5 1 2 2 3 4	9 5 10 17 10 18 13 10 <b>4</b> 0 1 0 8 7 0 4 <b>0</b> 4 <b>0</b> 1 4				
2018-2019 2017-2018 2016-2017 2015-2016 2014-2015 2013-2014 2012-2013 2011-2012 In School Suspension 2018-2019 2017-2018 2016-2017 2015-2016 2014-2015 2013-2014 2012-2013 2011-2012 DAEP Placements 2018-2019 2017-2018 2016-2017 2015-2016 2017-2018 2016-2017 2015-2016 2014-2015	2 4 4 2 9 11 2 3 1 1 0	4 2 5 8 6 1 3 <b>1</b> 2	3 1 4 8 0 3 1 5 1 2 2 3 4	9 5 10 17 10 18 13 10 <b>4</b> 0 1 0 8 7 0 4 <b>0</b> 1 4 <b>0</b> 1 4 0 0 1 1 4 0				

Percentage Present	6th	7th	8th	Average
2018-2019	96.9%	96.3%	95.7%	96.3%
2017-2018	96.7%	95.8%	96.7%	96.4%
2016-2017	97.3%	97.3%	96.9%	97.2%
2015-2016	97.7%	97.1%	96.9%	97.2%
2014-2015	97.2%	96.8%	96.2%	96.7%
2013-2014	97.7%	97.3%	97.4%	97.5%
2012-2013	95.7%	95.8%	95.3%	95.6%
2011-2012	96.9%	96.8%	96.0%	96.6%

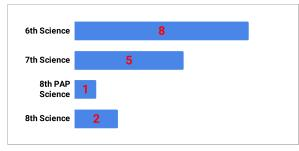


## English/Reading Failures by Grade Level

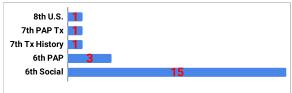
Math Failures by Grade Level



## Science Failures by Grade Level



### Social Studies Failures by Grade Level



# Elective Failures by Grade Level

